

**Today Selections >> CRC, SUSCO, TU**


Stock	S	R	Comment
<b>CRC</b>	38.00	40.00	กรม.ไฟเขียวมาตรการ Easy E-Receipt
<b>SUSCO</b>	4.20	4.40	น้ำมันลงช่วยหนุนค่าการตลาด
<b>TU</b>	15.00	15.50	แนวโน้มราคาหุ้นฯ ลดลงต่อเนื่อง ช่วยหนุน Margin เพิ่ม

**e-Receipt / FTSE**

- **December:** คงประเมินกรอบการแกว่งตัวของดัชนี SET ในเดือนนี้ที่ 1360-1460 จุด โดยคาดหวังเม็ดเงินที่ไหลเข้าสู่กองทุน TESC ที่จะเริ่มต้นในวันที่ 8 ธ.ค. นี้ จะเป็นตัวช่วยประคองทั้งในส่วนของระดับดัชนีและวอลุ่มการซื้อขายได้
- **Strategy:** ในเชิงกลยุทธ์ แนะนำครองหุ้นในส่วนเดิมต่อไป มองกลุ่มหุ้นที่น่าสนใจประจำเดือนนี้ได้แก่
  - 1) กลุ่มหุ้นที่คาดว่าจะอาจเป็นเป้าหมายของเม็ดเงินกองทุน TESC อาทิ **PTT, ADVANC, PTTEP, CPALL, SCC, KBANK, KTB, CRC, OR, PTTGC**
  - 2) กลุ่มหุ้นที่คาดว่าจะเห็นแรงส่งจากมาตรการทางการคลัง โดยเฉพาะกลุ่มที่อิงกับการบริโภคภายในประเทศ ได้แก่ **CPALL, CPAXT, BJC, HMPRO, GLOBAL, DOHOME, CRC, COM7** ล่าสุดมองประเด็นที่ท่านนายกฯ ไม่เห็นด้วยกับค่าไฟ 4.68 บาทต่อหน่วยจากมติกกพ. ถือเป็นสัญญาณที่ดีต่อกลุ่ม
- **e-Receipt:** ที่ประชุมกรม.เมื่อวันจันทร์ที่ผ่านมาอนุมัติมาตรการ Easy e-Receipt ชื่อสินค้า-บริการ ลดหย่อนภาษีได้สูงสุด 5 หมื่นบาท หวังสนับสนุนการบริโภคในประเทศ และส่งเสริมให้ผู้ประกอบการเข้าสู่ระบบภาษี เริ่มวันที่ 1 ม.ค. 67 สิ้นสุดวันที่ 15 ก.พ. 67
- **Our take:** มองเช่นเดิมว่ากลุ่มที่ได้ประโยชน์หลักจะได้แก่กลุ่มที่อิงกับการบริโภคภายในประเทศซึ่งหนีไม่พ้นกลุ่มค้าปลีก ซึ่งยังคงเป็น Top sector pick ของเราต่อไป โดยเฉพาะในฝั่งของกลุ่ม Consumer discretionary เช่น **COM7, HMPRO** ที่นโยบายนี้น่าจะเป็นการสร้างความกระตือรือร้นโดยตรงต่อการซื้อสินค้าที่มีราคาสูงจำพวก Big ticket item
- **ที่สำคัญ** หากดูในรายละเอียดของนโยบายจะพบว่าวงเงินลดหย่อนนี้ได้รวมถึงค่าบริการด้วยเช่นกัน ดังนั้น ผู้ประกอบการที่อยู่ในหมวดบริการ เช่น ร้านอาหาร (M, ZEN) น่าจะได้ประโยชน์ไม่มากนักด้วย ส่วนผู้เล่นในกลุ่มท่องเที่ยวเช่นโรงแรมนั้น เนื่องด้วยในช่วงระยะเวลาดังกล่าวไม่ได้มีวันหยุดยาวใดๆ จึงประเมินว่าอาจไม่ได้รับอานิสงส์มากนัก
- **FTSE:** ดลท.ประกาศผลพบทวนรายชื่อหุ้นใน FTSE SET Index Series รอบ ธ.ค.66 มีผลดังนี้
  - 1) ดัชนี FTSE SET Large Cap Index ไม่มีการเปลี่ยนแปลง
  - 2) หุ้นที่ถูกนำเข้าดัชนี FTSE SET Mid Cap Index ได้แก่ **CPNREIT, ERW, SJWD**
  - 3) หุ้นที่ถูกถอดออกจากดัชนี FTSE SET Mid Cap Index ได้แก่ **EGATIF, KEX, ONEE, S, SAK, SGP, TTA**
- **Our take:** มองกลุ่มหุ้นที่น่าสนใจทั้งนี้ทั้งนั้นได้แก่กลุ่มหุ้นที่ถูกนำเข้าสู่ดัชนี FTSE SET Mid Cap Index ได้แก่ **CPNREIT, ERW, SJWD** ซึ่งทั้ง 3 ตัวยังมี Upside จากราคาเป้าหมายของ Consensus ในตลาดอยู่พอสมควร

**Market Summary**

	Closed	+/-	%Chg
SET	1,383.54	+ 3.23	+ 0.23
SET50	855.70	+ 2.76	+ 0.32
SET100	1,896.00	+ 5.92	+ 0.31
Mai	398.22	+ 0.61	+ 0.15
Dow Jones	36,124.56	-79.88	-0.22
Nasdaq	14,229.91	+44.42	+0.31
Nikkei	33,231.27	- 200.24	- 0.60
Hang Seng	16,646.05	- 184.25	- 1.09
SET Mkt. Cap (Btmn)	17,008.62		
SET Turnover (Btmn)	35,519.36		
PER(x)	17.99		

**Stock Top Active**

PTT	AOT	PTTEP	ADVANC	CPALL
-----	-----	-------	--------	-------

**Sector Top Active**

ENERG	ICT	BANK
-------	-----	------

**Investors Data – SET (Btmn)**

4 Dec.23	Buy	Sell	Net
Institution	3,008	2,999	9
Proprietary	2,646	3,030	-384
Foreign	19,293	18,313	979
Local	10,573	11,177	-604
1-4 Dec.23	Buy	Sell	Net
Institution	6,735	5,742	993
Proprietary	5,895	6,496	-601
Foreign	39,459	38,746	713
Local	21,045	22,151	-1,106

**Commodities**

	5 Dec.23	4 Dec.23	Chg	%Chg
Bt/US\$	35.22	35.23	-0.01	-0.03
US\$/Yuan	7.146	7.135	+0.01	+0.14
US Bond Yield 10y(%)	4.188	4.213	-0.02	-0.59
Brent Oil (US\$/bbl)	77.20	78.03	-0.83	-1.06
Nymex Oil (US\$/bbl)	72.32	73.04	-0.72	-0.99
Gold Spot (US\$/oz)	2,019.04	2,028.38	-9.34	-0.46
Baltic Dry Index	3,143.00	3,346.00	-203.00	-6.07
Dollar Index (DXYO)	103.97	103.64	+0.33	+0.32

**Today's Event**

- **PROSPECT XD** 0.22 บาท
- **CIG** **ลูกหุ้นเข้า** 55,555,556 หุ้น
- **DHOUSE** **ลูกหุ้นเข้า** 66,666,660 หุ้น

**แนวรับ 1,367 แนวต้าน 1,397**

**ณัฐชาต เมฆมาสิน**  
 CFA, FRM (ID: 31379)  
 E-mail: nuttachart@trinitythai.com

**บริษัทหลักทรัพย์ ทรินิตี้ จำกัด เลขที่ 1 อาคารพาร์ค สยาม ชั้น 22 และห้อง 2301 ชั้น 23 ถนนคอนแวนต์ แขวงสีลม เขตบางรัก กรุงเทพฯ 10500**

รายงานฉบับนี้จัดทำขึ้นโดยข้อมูลเท่าที่ปรากฏและเชื่อว่าเป็นที่น่าเชื่อถือได้ แต่ไม่ถือเป็นการยืนยันความถูกต้องและความสมบูรณ์ของข้อมูลใดๆ โดยบริษัทหลักทรัพย์ ทรินิตี้ จำกัด ผู้จัดทำขอสงวนสิทธิ์ในการเปลี่ยนแปลงความเห็นหรือประมาณการณต่างๆ ที่ปรากฏในรายงานฉบับนี้โดยไม่ต้องแจ้งล่วงหน้า รายงานฉบับนี้มีวัตถุประสงค์เพื่อใช้ประกอบการตัดสินใจของนักลงทุน โดยไม่ได้เป็นการชี้นำหรือชักชวนให้ลงทุน การซื้อขายหลักทรัพย์ หรือตราสารทางการเงินใดๆ ที่ปรากฏในรายงาน

## Fund Flow

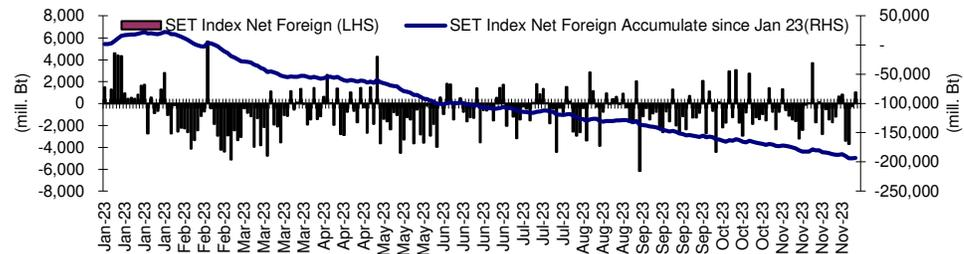
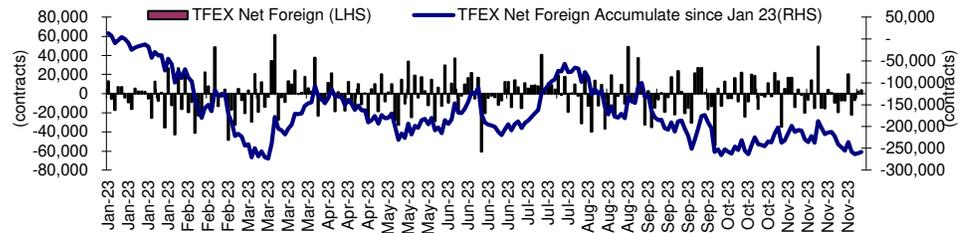
### Foreign Portfolio Investment in Equities (Asia ex. Japan)

Unit : US\$ mn

	As at	Day	WTD Net	MTD Net	YTD Net
India	4-Dec	660.2	660.2	1,346.1	15,749.0
Indonesia	5-Dec	-40.6	2.1	16.0	-820.2
Malaysia	4-Dec	-19.9	-19.9	4.0	-565.7
Philippines	5-Dec	-3.3	1.9	26.9	-854.5
South Korea	5-Dec	102.6	283.8	87.2	7,155.2
Sri Lanka	5-Dec	0.3	0.1	0.1	14.3
Taiwan	5-Dec	-422.2	-561.8	-581.8	990.0
Thailand	4-Dec	27.8	27.8	20.1	-5,485.3
Vietnam	5-Dec	-56.3	-77.2	-88.0	-533.9

Source: Bloomberg

## Net Foreign



## Indicators to watch

	Last	Previous	% chg	1W Prior	1M Prior	Remark
VIX Index	12.85	13.08	-1.8%	1.3%	-13.2%	+
Ted Spread	0.27	0.25	6.4%	12.3%	27.0%	-
U.S.Dollar Index	103.97	103.64	0.3%	0.8%	-1.1%	-
U.S.Bond Yield	4.18	4.21	-0.7%	-4.8%	-8.8%	-
US Coal Index	7.5	6.87	9.2%	39.9%	58.2%	+
Emerging Asia Index (MXMS)	516.85	521.75	-0.9%	-1.6%	0.7%	-

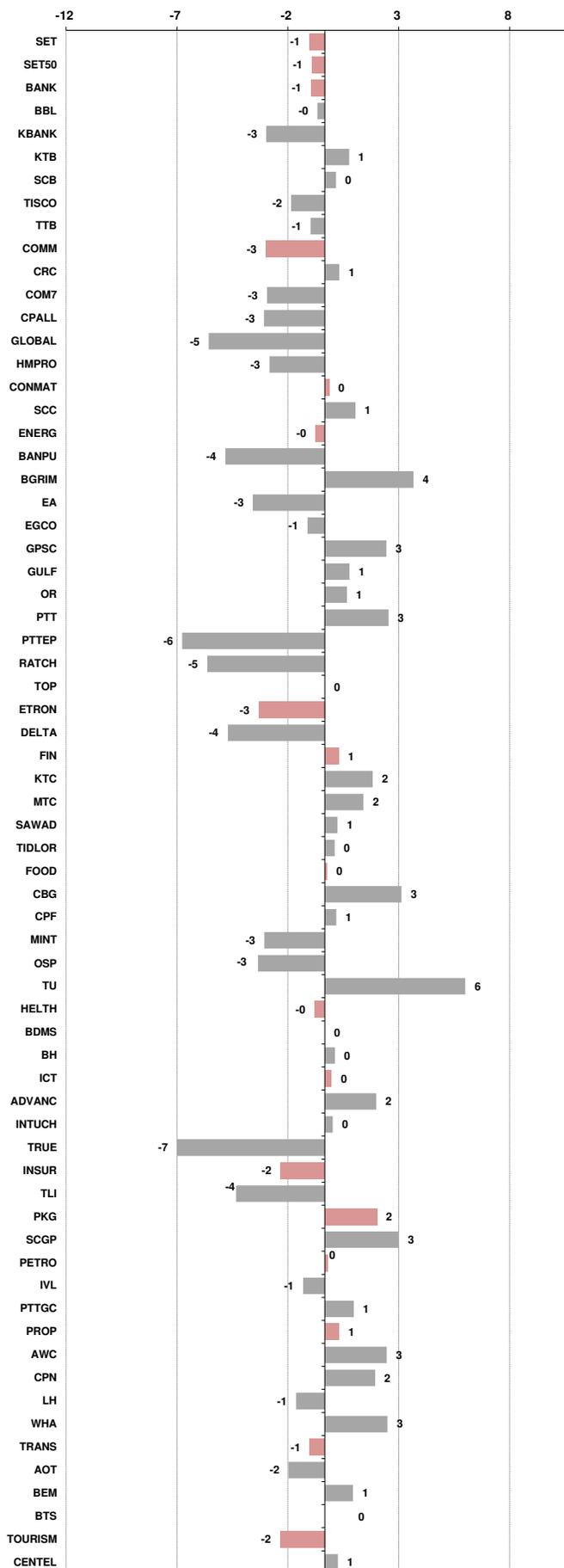
Source: Bloomberg, Aspen

**Price performance of Stock in SET50**  
(for weekly: 4 Dec 2023 - 27 Nov 2023)



**1 Week Performance**

Stock	4-Dec-23	%YTD	%-1W	%-1M	%-3M	%-6M	%-12M
SET	1,383.54	-17	-1	-3	-11	-10	-16
SET50	855.70	-15	-1	-3	-10	-7	-13
<b>BANK</b>	<b>369.64</b>	<b>-5</b>	<b>-1</b>	<b>-4</b>	<b>-9</b>	<b>-7</b>	<b>-3</b>
BBL	150.00	1	0	-7	-11	-9	5
KBANK	129.00	-13	-3	-3	-1	-2	-9
KTB	18.50	5	1	-3	-3	-5	5
SCB	100.50	-6	0	0	-15	-5	-4
TISCO	97.25	-2	-2	0	-5	1	0
TTB	1.55	10	-1	-7	-9	-7	12
<b>COMM</b>	<b>29,871.47</b>	<b>-24</b>	<b>-3</b>	<b>-5</b>	<b>-16</b>	<b>-17</b>	<b>-20</b>
CRC	38.75	-16	1	5	-3	-4	-11
COM7	22.40	-34	-3	-19	-31	-23	-31
CPALL	53.25	-22	-3	-6	-17	-16	-18
GLOBAL	16.30	-27	-5	-2	-11	-9	-18
HMPRO	11.70	-25	-3	-1	-13	-15	-21
<b>CONMAT</b>	<b>7,585.73</b>	<b>-18</b>	<b>0</b>	<b>0</b>	<b>-7</b>	<b>-11</b>	<b>-17</b>
SCC	294.00	-14	1	1	-5	-10	-12
<b>ENERG</b>	<b>20,639.74</b>	<b>-18</b>	<b>0</b>	<b>0</b>	<b>-5</b>	<b>-1</b>	<b>-17</b>
BANPU	7.45	-46	-4	-4	-9	-10	-44
BGRIM	26.00	-35	4	7	-20	-28	-31
EA	44.75	-54	-3	-4	-28	-27	-54
EGCO	127.00	-26	-1	-2	-5	-10	-25
GPSC	46.25	-37	3	6	-10	-20	-33
GULF	45.75	-17	1	1	-1	-3	-14
OR	20.30	-15	1	7	0	1	-16
PTT	35.75	8	3	6	3	18	8
PTTEP	145.50	-18	-6	-12	-10	2	-20
RATCH	31.25	-27	-5	-6	-9	-14	-23
TOP	51.50	-8	0	6	6	16	-8
<b>ETRON</b>	<b>9,514.49</b>	<b>-8</b>	<b>-3</b>	<b>-8</b>	<b>-27</b>	<b>-20</b>	<b>-4</b>
DELTA	76.50	-91	-4	-8	-30	-23	-90
<b>FIN</b>	<b>3,351.72</b>	<b>-28</b>	<b>1</b>	<b>-1</b>	<b>-13</b>	<b>-17</b>	<b>-28</b>
KTC	47.25	-20	2	1	1	-7	-20
MTC	43.75	15	2	10	10	6	14
SAWAD	44.00	-10	1	-5	-10	-22	-6
TIDLOR	22.70	-23	0	7	-3	-16	-21
<b>FOOD</b>	<b>10,858.93</b>	<b>-15</b>	<b>0</b>	<b>1</b>	<b>-7</b>	<b>-7</b>	<b>-14</b>
CBG	82.25	-15	3	14	-6	25	-14
CPF	19.30	-22	1	1	-7	-6	-18
MINT	26.75	-17	-3	-9	-20	-21	-13
OSP	22.50	-20	-3	-9	-24	-25	-20
TU	15.10	-11	6	10	6	5	-11
<b>HEALTH</b>	<b>6,482.91</b>	<b>-10</b>	<b>0</b>	<b>-5</b>	<b>-7</b>	<b>-8</b>	<b>-10</b>
BDMS	26.25	-9	0	-3	-4	-8	-9
BH	220.00	4	0	-14	-13	-4	1
<b>ICT</b>	<b>150.31</b>	<b>-9</b>	<b>0</b>	<b>0</b>	<b>-4</b>	<b>-4</b>	<b>-7</b>
ADVANC	221.00	13	2	1	4	4	17
INTUCH	70.75	-8	0	4	-2	-4	-4
TRUE	5.60	N/A	-7	-9	-17	-15	N/A
<b>INSUR</b>	<b>8,903.28</b>	<b>-30</b>	<b>-2</b>	<b>-7</b>	<b>-19</b>	<b>-21</b>	<b>-31</b>
TLI	9.60	-36	-4	-9	-24	-24	-36
<b>PKG</b>	<b>3,803.76</b>	<b>-31</b>	<b>2</b>	<b>3</b>	<b>-7</b>	<b>-5</b>	<b>-31</b>
SCGP	38.75	-32	3	5	-5	-3	-31
<b>PETRO</b>	<b>727.75</b>	<b>-27</b>	<b>0</b>	<b>2</b>	<b>-5</b>	<b>-10</b>	<b>-28</b>
IVL	25.25	-38	-1	-1	-13	-23	-40
PTTGC	38.75	-18	1	5	6	8	-17
<b>PROP</b>	<b>226.55</b>	<b>-17</b>	<b>1</b>	<b>1</b>	<b>-7</b>	<b>-7</b>	<b>-15</b>
AWC	3.68	-42	3	3	-12	-25	-41
CPN	67.50	-5	2	5	0	2	-5
LH	7.60	-23	-1	0	-8	-10	-20
WHA	5.10	25	3	2	0	14	34
<b>TRANS</b>	<b>297.10</b>	<b>-21</b>	<b>-1</b>	<b>-9</b>	<b>-14</b>	<b>-13</b>	<b>-19</b>
AOT	60.00	-20	-2	-13	-17	-15	-19
BEM	7.95	-19	1	-1	-8	-1	-14
BTS	7.15	-15	0	-4	-1	0	-14
<b>TOURISM</b>	<b>529.11</b>	<b>-18</b>	<b>-2</b>	<b>-7</b>	<b>-16</b>	<b>-17</b>	<b>-16</b>
CENTEL	42.25	-16	1	-8	-10	-15	-13





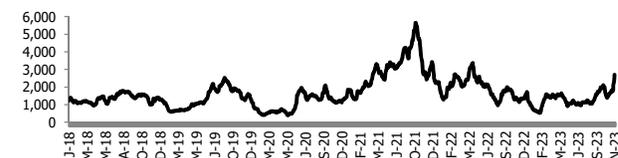
อัตราแลกเปลี่ยนวันนี้\* 35.22 Change -0.01

\*เปรียบเทียบ Transaction ล่าสุดกับก่อนหน้า (โดยไม่แยกว่าเป็นของ off-shore หรือ on-shore)

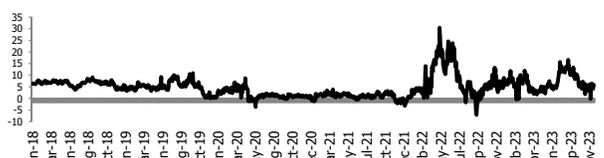
สินค้า	หน่วยราคา	ปิดล่าสุด	ก่อนหน้า	ราคาปิดล่าสุด	ก่อนหน้า	เปลี่ยนแปลง +/-	%	หลักทรัพย์ที่เกี่ยวข้อง
เรือ <i>ปรับปรุง</i>	Baltic Dry Index (spot)	5-Dec-23	4-Dec-23	3,143	3,346	-203.00	-6.1%	PSL, TTA
	BHSI (Handy Size)	5-Dec-23	4-Dec-23	800	773	+27.00	3.5%	
ยาง	(US Cents/kg)	5-Dec-23	4-Dec-23	167.00	167.90	-0.90	-0.5%	STA, TRUBB
น้ำตาล	(Cent/Pound)	5-Dec-23	4-Dec-23	24.96	25.81	-0.85	-3.3%	KSL, KBS, KTIS, BRR
ถั่วเหลือง	(Cent\$/Bushel)	5-Dec-23	4-Dec-23	1,305.50	1,306.25	-0.75	-0.1%	TVO
น้ำมันปาล์ม	(US\$/ton)	5-Dec-23	4-Dec-23	3,760.00	3,824.00	-64.00	-1.7%	CPI, LST, UPOIC, UVAN
สังกะสี	(US\$/ton)	5-Dec-23	4-Dec-23	2,473.00	2,473.00	+0.00	0.0%	PDI
ทองคำ	(US\$/oz)	5-Dec-23	4-Dec-23	2,018.50	2,024.10	-5.60	-0.3%	THL (Source:Aspen)
SPDR Gold Trust	(ton)	5-Dec-23	4-Dec-23	881.12	878.82	+2.30	0.3%	
น้ำมันดิบ <i>ทุกวัน</i>	WTI (US\$/barrel)	5-Dec-23	4-Dec-23	72.32	73.04	-0.72	-1.0%	PTT, PTTEP, TOP, PTTGC, BCP
	Brent (US\$/barrel)	5-Dec-23	4-Dec-23	77.20	78.03	-0.83	-1.1%	(Source:Aspen)
ค่าการกลั่น <i>ทุกวัน</i>	GRM (US\$/barrel)	5-Dec-23	4-Dec-23	7.65	7.88	-0.23	0.0%	BCP, IRPC, PTTGC and TOP (Bloomberg)
น้ำมันทำความร้อน	Heating Oil (cent/gallon)	5-Dec-23	4-Dec-23	218.11	224.72	-6.61	-2.9%	BCP, IRPC, PTTGC and TOP (Bloomberg)
	Natural Gas(\$/MMBtu)	5-Dec-23	4-Dec-23	2.69	2.69	+0.00	0.0%	PTTEP, PTT, BANPU (Bloomberg)
ปิโตรเคมี	Naphtha (US\$/MT)	5-Dec-23	4-Dec-23	654.75	651.75	+3.00	0.5%	PTTGC, SCC (เป็นต้นทุน)
	Ethylene (US\$/MT)	1-Dec-23	24-Nov-23	855	855	+0.00	0.0%	PTTGC, SCC, IRPC (Bloomberg)
	Propylene (US\$/MT)	1-Dec-23	24-Nov-23	815	820	-5.00	-0.6%	PTTGC, SCC, IRPC
เหล็ก	HRC (US\$/ton) ริดรอน	5-Dec-23	4-Dec-23	1,044.0	1,044.0	+0.00	0.0%	(Source:Bloomberg)
ถ่านหิน	NEX (US\$/ton)	1-Dec-23	24-Nov-23	127.70	122.92	+4.78	3.9%	BANPU, LANNA, UMS
อาหาร	ไก่ (บาท/กก.)	31-Oct-23	30-Sep-23	36.00	38.00	-2.00	-5.3%	CPF, GFPT (Source: CPF)
	ทุเรียน <i>ทุกเดือน</i> กุ้งVannamei(บาท/กก.)	31-Oct-23	30-Sep-23	120	110	+10.00	9.1%	CPF, CFRESH, SSF, ASIAN, TU
	ทุเรียน <i>ทุกเดือน</i> สักร (บาท/กก.)	31-Oct-23	30-Sep-23	60.00	68.00	-8.00	-11.8%	CPF

กราฟแสดงแนวโน้มราคา

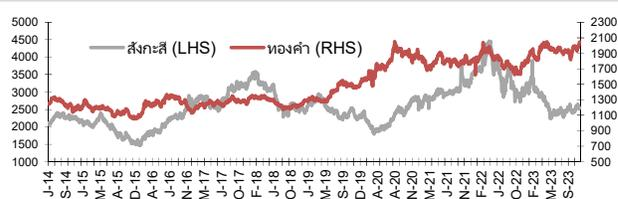
ค่าระวางเรือ (Baltic dry Index)



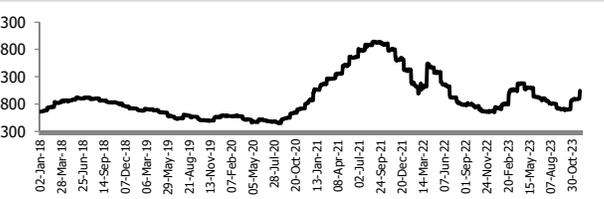
ค่าการกลั่น GRM (US\$/barrel)



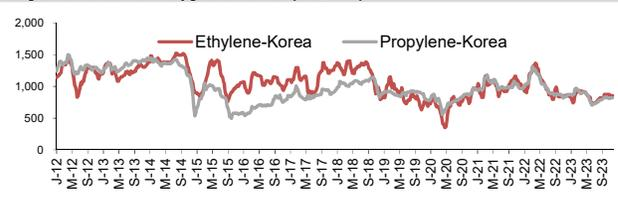
สังกะสี ทองคำ : PDI



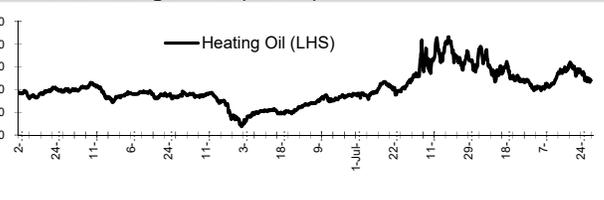
เหล็กริดรอน



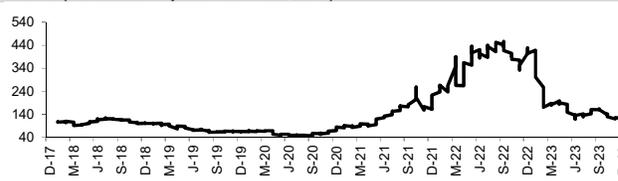
Ethylene-Korea vs Propylene-Korea (US\$/MT)



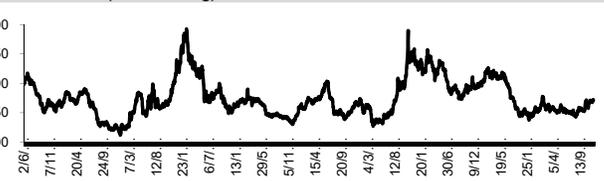
Bunker /Heating Oil Price (USD/ton)



ถ่านหิน (Nexcastle Export Index US\$/ton)



ราคายาง (US Cents/kg)



ที่มา: CPF, BANPU, Bloomberg and Aspen



## NVDR Trading Data by Stock : 6 Dec 2023

Total NVDR Trading (Bt m)	Date	4 Dec 23	Net (Bt M)
		17,210.50	Institutions +8.88
% of SET :		24.22%	Proprietary -383.77
Total SET Trading Value :		+35,529.78	Foreign +979.07
			Local Investor -604.18

STOCK	Net Buy ซื้อสุทธิ					
	Value (Btm) : มูลค่า (ล้านบาท)					
	4 Dec	1 Dec	30 Nov	29 Nov	28 Nov	Total 5 Days
1 PTT	528.0	331.7	63.2	474.6	397.3	1,794.7
2 SCB	433.0	-21.3	12.4	127.6	73.8	625.5
3 BDMS	163.4	-44.3	245.8	-98.7	-17.2	248.9
4 KBANK	132.7	-5.6	-593.1	-33.4	48.4	-451.2
5 PSL	125.5	4.6	-18.4	-1.3	-17.2	93.2
6 KTB	120.7	8.7	-45.3	-92.1	82.0	73.9
7 TRUE	90.8	34.4	-33.4	-41.0	-17.9	32.8
8 SCC	77.7	32.1	174.9	59.6	-13.8	330.6
9 OR	66.7	77.3	2.1	76.3	91.2	313.6
10 RCL	64.8	7.4	-2.7	-3.5	-5.5	60.4
11 IVL	54.0	9.2	-4.9	-1.0	-2.3	55.1
12 GULF	51.9	-8.1	-65.0	19.4	19.1	17.3
13 PTTGC	42.3	-28.5	-15.6	38.7	17.7	54.5
14 ONEE	40.6	-6.5	2.5	0.3	5.5	42.5
15 TTA	39.8	2.7	-8.7	-11.6	-14.1	8.1
16 MTC	27.6	1.6	32.7	-99.3	-36.2	-73.7
17 GLOBAL	26.4	-14.2	106.9	30.5	-0.3	149.3
18 ADVANC	24.1	-22.9	218.0	84.4	104.1	407.6
19 AOT	23.4	-209.3	228.5	1,096.9	160.1	1,299.6
20 JMT	23.4	17.3	14.7	-7.4	13.8	61.7
21 CENTEL	22.6	8.3	10.9	12.3	17.6	71.8
22 DELTA	20.6	-12.6	13.8	-95.2	200.7	127.3
23 KKP	19.6	-1.0	-115.1	-11.4	-3.4	-111.3
24 TKC	17.6	-1.0	-9.1	32.7	15.8	55.9
25 SPRC	15.7	19.2	-19.6	-13.1	22.3	24.4
26 KTC	15.4	-34.0	-25.0	14.9	-6.6	-35.4
27 SCGP	15.0	-49.8	-39.3	-14.7	73.1	-15.7
28 BCH	14.6	-6.2	5.3	-7.0	22.5	29.2
29 BTS	12.5	-21.1	-43.7	-1.9	-2.7	-57.0
30 KLINIQ	12.4	8.6	3.0	5.1	1.2	30.3

STOCK	Net Sell ขายสุทธิ					
	Value (Btm) : มูลค่า (ล้านบาท)					
	4 Dec	1 Dec	30 Nov	29 Nov	28 Nov	Total 5 Days
CPALL	-166.7	72.7	569.3	-1,091.9	-96.9	-713.4
BANPU	-134.3	6.5	-425.6	16.7	-31.1	-567.8
JTS	-116.0	72.3	-17.9	10.8	34.8	-16.0
HANA	-91.8	45.9	-49.4	-94.9	24.9	-165.3
BBL	-90.5	19.4	-197.0	-183.3	7.1	-444.2
PTTEP	-87.7	74.3	79.2	-35.0	-113.8	-83.0
BH	-74.8	-164.6	-216.6	27.3	19.9	-408.8
CPN	-74.6	-76.5	14.9	-1.9	72.7	-65.5
LH	-70.2	-12.4	59.2	-25.5	-17.7	-66.5
ICHI	-58.6	7.7	-17.2	13.1	-4.4	-59.4
TISCO	-51.9	-55.1	5.7	-84.3	13.2	-172.4
TU	-48.8	-4.2	-11.6	-43.0	-47.8	-155.4
CBG	-47.2	-7.6	-43.5	-62.1	-14.0	-174.4
SINGER	-37.9	20.4	11.3	-16.6	3.8	-19.1
WHA	-35.0	-30.8	18.0	-94.8	18.1	-124.6
CHG	-34.4	-12.9	-2.7	4.9	5.5	-39.7
BJC	-32.7	-15.0	-74.0	-39.5	-20.5	-181.8
JAS	-31.0	44.7	113.9	-23.1	22.8	127.2
JMART	-29.9	27.8	-7.0	-3.0	11.9	-0.1
RATCH	-29.7	-162.3	445.7	123.0	87.5	464.1
TASCO	-29.0	-11.1	-33.3	-23.5	-27.4	-124.4
MINT	-26.4	-9.7	158.6	66.0	26.9	215.3
KCE	-25.1	125.7	-2.6	-7.4	22.3	113.0
EA	-24.3	-35.0	-25.8	-52.0	31.4	-105.7
TIDLOR	-23.9	-10.4	-9.1	137.7	52.9	147.2
AP	-22.5	-70.1	-34.8	-16.0	2.1	-141.3
GPSC	-22.4	-36.1	-93.3	-145.0	-66.1	-362.8
EGCO	-19.7	-98.4	159.3	61.6	66.5	169.3
SPALI	-17.8	-8.1	-52.3	-11.7	-15.5	-105.3
CPAXT	-16.5	-38.3	-100.8	-190.1	-50.8	-396.5

STOCK	MONTH TO DATE (Bt m) ยอดซื้อขายสุทธิเดือน ธันวาคม 66	
	1 - 4 Dec 23	
	TOTAL NET BUY	TOTAL NET SELL
PTT	859.6	BH -239.4
SCB	411.6	RATCH -192.0
OR	144.0	AOT -185.9
PSL	130.1	CPN -151.1
KTB	129.3	BANPU -127.9
KBANK	127.1	EGCO -118.1
TRUE	125.1	BGRIM -107.6
BDMS	119.1	TISCO -106.9
SCC	109.9	CPALL -94.0
KCE	100.6	AP -92.6
RCL	72.2	LH -82.6
TTB	64.5	BBL -71.1
IVL	63.2	CPF -67.9
GULF	43.9	WHA -65.8
TTA	42.5	EA -59.3
JMT	40.6	GPSC -58.5
SPRC	34.9	CPAXT -54.9
ONEE	34.1	CBG -54.8
CENTEL	30.9	TU -53.0
MTC	29.2	ICHI -50.9
SIRI	27.8	BJC -47.8
TOP	26.7	CHG -47.3
HMPRO	24.0	HANA -45.9
KLINIQ	20.9	JTS -43.7
MEGA	18.9	TASCO -40.1
KKP	18.6	MINT -36.2
TKC	16.6	SCGP -34.8
BE8	14.1	TIDLOR -34.3
PTTGC	13.8	OSP -33.2
JAS	13.6	SAWAD -28.7

STOCK	YEAR TO DATE Y2023 (Bt m) ยอดซื้อขายสุทธิปี 2566	
	3 Jan 23 - 4 Dec 23	
	TOTAL NET BUY	TOTAL NET SELL
1 CPALL	7,065.1	AOT -12,620.7
2 TTB	5,331.3	KBANK -10,500.8
3 BBL	4,902.0	LH -7,206.2
4 PTTEP	4,782.4	KKP -4,084.7
5 MAKRO	4,118.8	CRC -3,580.5
6 SCC	3,745.4	PTTGC -3,426.3
7 TIDLOR	3,182.8	HMPRO -2,856.6
8 BDMS	3,037.1	BANPU -2,695.2
9 SCB	2,879.6	CPF -2,353.9
10 HANA	2,287.3	BH -2,317.3
11 WHA	2,268.5	AWC -2,049.4
12 BCP	1,917.7	SPALI -1,993.5
13 ADVANC	1,823.7	BEM -1,980.6
14 TASCO	1,773.8	IVL -1,924.2
15 TRUE	1,533.6	TISCO -1,615.3
16 ICHI	1,421.0	TU -1,595.9
17 AAV	1,396.6	GLOBAL -1,483.6
18 KTB	1,383.9	RATCH -1,452.1
19 PTT	1,186.8	GULF -1,400.7
20 PSG	1,166.0	DELTA -1,323.1
21 COM7	1,049.6	ESSO -1,229.1
22 AMATA	1,028.7	BLA -1,201.8
23 KCE	988.2	BJC -1,098.2
24 TLI	851.0	EA -1,066.9
25 BGRIM	832.8	IRPC -1,032.3
26 ITC	829.6	CPN -1,015.1
27 CBG	810.1	AP -972.1
28 TCAP	687.6	THG -927.4
29 SAWAD	630.7	MEGA -862.1
30 STA	597.9	SCGP -849.4

STOCK	Total Net BUY/SELL Y2022 ยอดซื้อขายสุทธิปี 2565	
	Value (Btm) : มูลค่า (ล้านบาท)	
	TOTAL NET BUY	TOTAL NET SELL
1 PTTEP	24,291	PTT -4,542
2 BDMS	21,045	PTTGC -3,390
3 AOT	17,316	SCC -2,224
4 BH	14,290	DTAC -1,701
5 EA	13,423	SABUY -1,578
6 KBANK	11,914	TU -1,164
7 CPALL	11,493	NEX -1,106
8 BANPU	9,175	KCE -1,104
9 TRUE	7,682	WICE -1,099
10 TOP	7,607	JMART -1,052
11 IVL	7,432	BAM -702
12 ADVANC	7,122	JAS -688
13 MAKRO	7,078	BYD -687
14 CRC	7,059	IRPC -682
15 CPN	6,619	RBF -623
16 CPF	5,700	III -574
17 DELTA	5,694	DITTO -513
18 KTB	5,693	ASK -511
19 BCP	5,315	TCAP -509
20 HMPRO	5,088	GUNKUL -503
21 MORE	4,994	BEC -474
22 AWC	4,789	NINE -439
23 OSP	4,166	AS -436
24 SPALI	4,128	JTS -419
25 BEM	3,789	WORK -365
26 MTC	3,689	SAT -351
27 MINT	3,574	HUMAN -345
28 INTUCH	3,497	MACO -342
29 LH	3,391	LEO -300
30 OR	3,371	BTG -296

## แบบรายงานการเปลี่ยนแปลงการถือหลักทรัพย์และสัญญาซื้อขายล่วงหน้าของผู้บริหาร (แบบ 59)

	ชื่อผู้บริหาร	วิธีการได้มา/ จำหน่าย	จำนวน (หุ้น)	ราคา (บาท)	มูลค่า (บาท)	ประเภท หลักทรัพย์	วันที่ได้มา/ จำหน่าย
TNITY	นาย สรยุทธม์ พรหมพจน์	ขาย	19,200.00	4.50	86,400.00	หุ้นสามัญ	4/12/2566
ACE	นาย ธีรวัฒน์ ทรงเมตตา	ซื้อ	500,000.00	1.47	735,000.00	หุ้นสามัญ	4/12/2566
AS	นาย ปราโมทย์ สุดจิตพร	ซื้อ	285,000.00	7.62	2,171,700.00	หุ้นสามัญ	30/11/2566
AS	นาย ปราโมทย์ สุดจิตพร	ซื้อ	290,000.00	7.80	2,262,000.00	หุ้นสามัญ	4/12/2566
BGC	นาย วิศาล ลอเอเสถียรกุล	ซื้อ	5,000.00	8.05	40,250.00	หุ้นสามัญ	4/12/2566
BGC	นาย วิศาล ลอเอเสถียรกุล	ซื้อ	3,400.00	8.00	27,200.00	หุ้นสามัญ	4/12/2566
IP	นาย ดฤณวรรณ ธนินธิพันธ์	ซื้อ	120,000.00	8.73	1,047,600.00	หุ้นสามัญ	4/12/2566
MICRO	นาง รสนันท์ ยิ่งทวีศักดิ์	ซื้อ	27,000.00	1.98	53,460.00	หุ้นสามัญ	1/12/2566
MICRO	นาง รสนันท์ ยิ่งทวีศักดิ์	ซื้อ	50,000.00	1.95	97,500.00	หุ้นสามัญ	4/12/2566
PEACE	นาย พิสิฐ ปัญญาคุณาภรณ์	ซื้อ	45,000.00	3.26	146,700.00	หุ้นสามัญ	4/12/2566
SFLEX	นาย ปรีดิพัทธ์ อภิธนาศรีวงศ์	ซื้อ	400,000.00	3.43	1,372,000.00	หุ้นสามัญ	4/12/2566
SINO	นาย นันทวัฒน์ วิทยศักดิ์พันธ์	ซื้อ	156,800.00	1.43	224,224.00	หุ้นสามัญ	4/12/2566
SINO	นาย นันทวัฒน์ วิทยศักดิ์พันธ์	ซื้อ	43,200.00	1.44	62,208.00	หุ้นสามัญ	4/12/2566
SINO	นาย นันทวัฒน์ วิทยศักดิ์พันธ์	ซื้อ	200,000.00	1.43	286,000.00	หุ้นสามัญ	4/12/2566
TAN	นาย ธนพงษ์ จิราพาณิชกุล	ซื้อ	300,000.00	14.14	4,242,000.00	หุ้นสามัญ	4/12/2566
WFX	นางสาว ฉลองขวัญ วงศาสุทธิกุล	ซื้อ	2,700.00	2.04	5,508.00	หุ้นสามัญ	4/12/2566
WFX	นางสาว ฉลองขวัญ วงศาสุทธิกุล	ซื้อ	50,000.00	2.06	103,000.00	หุ้นสามัญ	4/12/2566

ที่มา : ศูนย์สารสนเทศตลาดทุน สำนักงานคณะกรรมการ ก.ล.ด.

**แบบรายงานการได้มาหรือจำหน่ายหลักทรัพย์ของกิจการ (246-2)**

ชื่อบริษัท	ชื่อผู้ได้มา/ จำหน่าย	Sell/Buy	ประเภท หลักทรัพย์	%ได้มา/ จำหน่าย	%หลังได้มา/ จำหน่าย	วันที่ได้มา/ จำหน่าย	หมายเหตุ
ONEE	นาง หทัยรัตน์ จุฬาทอง	ได้มา	หุ้น	4.9713	5.2652	1/12/2566	

ที่มา : ศูนย์สารสนเทศตลาดทุน สำนักงานคณะกรรมการ ก.ล.ด.

**หลักทรัพย์ที่ต้องซื้อขายด้วยบัญชี Cash Balance**

Stock	November 2023										December 2023											
	20	21	22	23	24	27	28	29	30	1	4	6	7	8	12	13	14	15	18	19	20	21

**LEVEL1 : ผู้ซื้อต้องใช้บัญชี Cash Balance และห้ามนำหลักทรัพย์ที่กำหนดมาคำนวณวงเงินซื้อขาย**

-

**LEVEL 2: ผู้ซื้อต้องใช้บัญชี Cash Balance, ห้ามคำนวณวงเงินซื้อขาย และห้าม Net Settlement**

-

**LEVEL 3: ห้ามซื้อขาย (SP) 1 วันทำการวันแรก และผู้ซื้อต้องใช้บัญชี Cash Balance, ห้ามคำนวณวงเงินซื้อขาย และห้าม Net Settlement**

-

Source: SET

## Short Sales

Stock	% Short Sale Volume Comparing with Main Board	Average Price (Bt)	Volume (shares)	Value (Mil. B)
PTT	8.97	35.39	8,847,000	313,084,450
ADVANC-R	10.93	220.93	659,500	145,703,300
DELTA-R	15.30	76.56	1,691,300	129,481,000
CPN-R	17.39	67.98	1,856,700	126,215,875
ADVANC	9.34	220.81	563,600	124,450,000
CPALL	10.47	53.46	2,290,200	122,438,900
AOT-R	5.59	59.89	1,926,800	115,394,550
PTT-R	2.51	35.44	2,474,200	87,693,825
AOT	3.95	59.60	1,370,700	81,690,825
CPALL-R	6.33	53.42	1,386,700	74,082,075
BANPU-R	13.51	7.43	8,824,200	65,572,170
BH	15.83	220.92	248,200	54,832,000
CPN	7.05	68.06	751,500	51,147,250
NL	16.00	25.17	1,995,700	50,237,875
LH-R	14.81	7.59	6,502,100	49,354,215
BDMS	8.96	26.12	1,875,200	48,977,825
BANPU	9.74	7.45	6,348,900	47,296,095
PTTEP	3.10	145.29	308,900	44,878,800
KTB	6.76	18.25	2,396,600	43,733,280
GPSC-R	12.86	46.48	933,000	43,363,075
BBL	11.99	150.05	281,000	42,165,000
OSP	15.66	22.62	1,857,100	41,999,910
MINT	11.36	27.03	1,548,000	41,836,925
CBG-R	12.65	82.45	499,000	41,141,925
BH-R	10.95	220.40	172,000	37,908,300
MINT-R	10.26	26.85	1,407,400	37,783,925
LH	11.04	7.61	4,836,200	36,784,425
TU	9.57	14.91	2,448,900	36,515,380
DELTA	4.02	76.87	443,000	34,053,975
SCGP-R	13.02	38.96	739,900	28,824,575
EA-R	12.00	44.79	642,200	28,764,200
SCC	6.05	293.01	95,000	27,836,400
KBANK	4.87	129.51	211,700	27,416,900
TOP	17.70	51.40	524,300	26,949,950
SCGP	11.91	39.13	673,700	26,360,925
GPSC	7.65	46.53	554,400	25,794,750
AWC-R	23.01	3.71	6,795,900	25,196,340
BDMS-R	4.55	26.23	948,000	24,866,975
KTB-R	3.78	18.27	1,338,700	24,453,380
KCE	8.91	54.80	419,700	22,998,825
GULF	8.73	45.19	506,800	22,902,550
TTB	9.65	1.55	14,653,300	22,737,308
TIDLOR-R	12.64	22.82	944,900	21,561,300
SAWAD	10.99	44.24	482,100	21,328,175
RATCH	8.65	31.18	682,700	21,284,425
KBANK-R	3.51	129.48	152,600	19,758,150
HANA	4.49	46.20	424,200	19,599,975
CPF	13.73	19.05	1,003,800	19,119,890
JMT	6.01	27.05	702,100	18,991,275
WHA	9.77	5.08	3,360,300	17,064,120
JMART-R	6.74	17.83	956,100	17,049,480
ICHI-R	8.23	14.39	1,160,000	16,691,500
SCC-R	3.43	293.41	53,700	15,755,900
INTUCH-R	9.98	71.05	217,000	15,417,050
SINGER	7.11	12.38	1,206,900	14,941,520
HMPRO	16.79	11.80	1,232,900	14,548,220
BBL-R	4.13	150.00	96,900	14,535,000
BGRIM	3.44	25.36	567,100	14,384,225
COM7	5.04	22.40	639,500	14,326,370

Source: SET



**December 2023**

Monday	Tuesday	Wednesday	Thursday	Friday
				<b>1</b>
				<ul style="list-style-type: none"> <li>TNH XD 0.60 บาท</li> <li>TKC ลูกหุ้นเข้า 6,419,200 หุ้น</li> </ul>
<b>4</b>	<b>5</b>	<b>6</b>	<b>7</b>	<b>8</b>
<ul style="list-style-type: none"> <li>MJLF XD 0.129 บาท</li> <li>RJH XD 0.25 บาท</li> <li>SSC XD 0.52 บาท</li> <li>TRC XR 4:1 @ 0.20 บาท</li> </ul>	วันคล้ายวันพระบรมราชสมภพ พระบาทสมเด็จพระบรมชนกาธิเบศร มหาภูมิพลอดุลยเดชมหาราช บรมนาถบพิตร วันชาติ และวันพ่อแห่งชาติ	<ul style="list-style-type: none"> <li>PROSPECT XD 0.22 บาท</li> <li>CIG ลูกหุ้นเข้า 55,555,556 หุ้น</li> <li>DHOUSE ลูกหุ้นเข้า 66,666,660 หุ้น</li> </ul>		<ul style="list-style-type: none"> <li>AOT XD 0.36 บาท</li> </ul>
<b>11</b>	<b>12</b>	<b>13</b>	<b>14</b>	<b>15</b>
ชดเชยวันรัฐธรรมนูญ	<ul style="list-style-type: none"> <li>GVREIT XD 0.1911 บาท</li> <li>TFFIF XD 0.1057 บาท</li> <li>CHO XR 1:27 @ 0.22 บาท</li> </ul>	<ul style="list-style-type: none"> <li>ABFTH XD 12.00 บาท</li> <li>HPF XD 0.04 บาท</li> <li>JAS XD 0.60 บาท</li> <li>M-II XD 0.155 บาท</li> <li>MNIT XD 0.027 บาท</li> <li>MNIT2 XD 0.045 บาท</li> <li>M-STOR XD 0.10 บาท</li> <li>QHPF XD 0.125 บาท</li> <li>TSTE XD 0.06 บาท</li> <li>UV XD 0.09 บาท</li> </ul>		
<b>18</b>	<b>19</b>	<b>20</b>	<b>21</b>	<b>22</b>
		<ul style="list-style-type: none"> <li>GIFT XW 3:1</li> </ul>	<ul style="list-style-type: none"> <li>HYDRO XR 1.5:1 @ 0.30 บาท</li> <li>HYDRO XW 2:1 @ 0.01</li> </ul>	
<b>25</b>	<b>26</b>	<b>27</b>	<b>28</b>	<b>29</b>
		<ul style="list-style-type: none"> <li>META XW 45:4</li> </ul>		วันหยุดชดเชยวันสิ้นปี



**January 2024**

Monday	Tuesday	Wednesday	Thursday	Friday
<b>1</b> วันขึ้นปีใหม่	<b>2</b>	<b>3</b> ▪ MACO XW 4:1	<b>4</b> ▪ RS XW 10:1	<b>5</b>
<b>8</b>	<b>9</b>	<b>10</b>	<b>11</b>	<b>12</b>
<b>15</b>	<b>16</b>	<b>17</b>	<b>18</b>	<b>19</b>
<b>22</b>	<b>23</b>	<b>24</b> ▪ TGE XW 7:1	<b>25</b>	<b>26</b>
<b>29</b>	<b>30</b>	<b>31</b> ▪ SCN XW 3:1		